



Sistema de Bibliotecas
UFMG

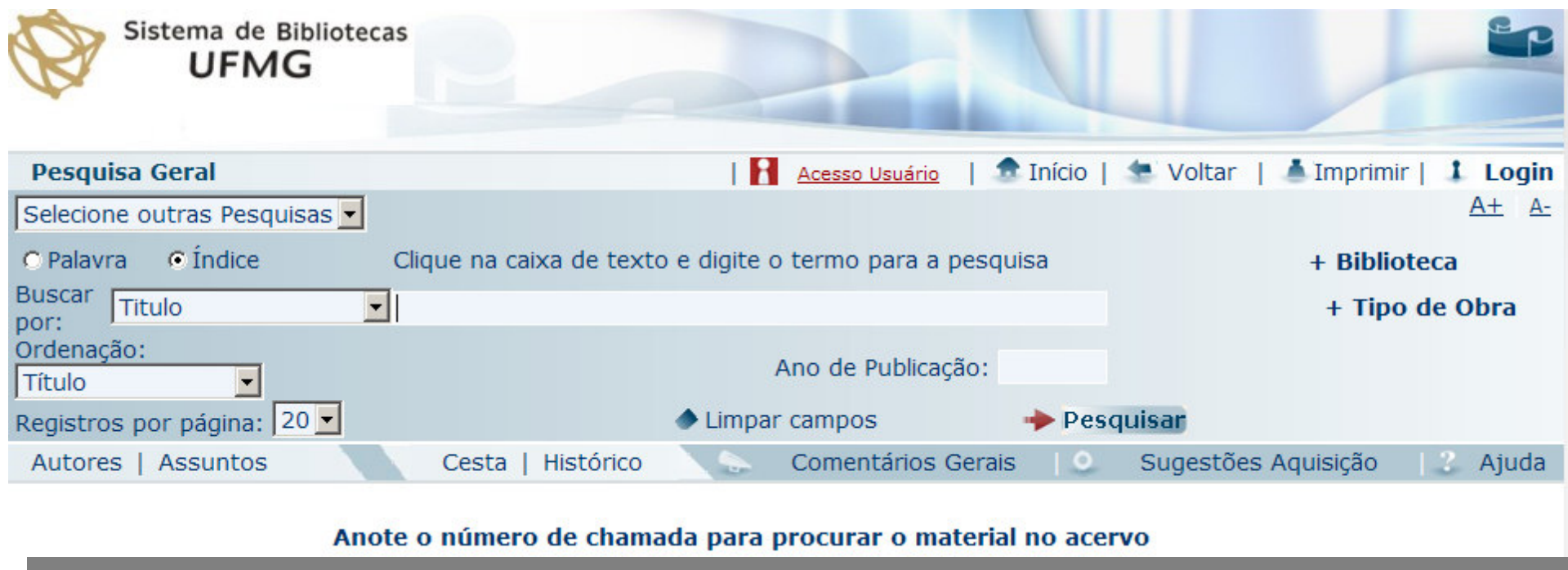



NOVA INTERFACE DE BUSCA PERGAMUM






Treinamento Biblioteca da Faculdade de Direito da UFMG

Leandro Negreiros, Eda Fonseca, João Oliveira (Bibliotecários de Referência)

A nova interface será:



 Sistema de Bibliotecas
UFMG



Pesquisa Geral |  [Acesso Usuário](#) |  [Início](#) |  [Voltar](#) |  [Imprimir](#) |  [Login](#) [A+](#) [A-](#)




Selecione outras Pesquisas ▾

☐ Palavra ☒ Índice Clique na caixa de texto e digite o termo para a pesquisa

Buscar por:

Ordenação: Ano de Publicação:

Registros por página:  [Limpar campos](#)  [Pesquisar](#)

[Autores](#) | [Assuntos](#) | [Cesta](#) | [Histórico](#) |  [Comentários Gerais](#) |  [Sugestões Aquisição](#) |  [Ajuda](#)

Anote o número de chamada para procurar o material no acervo

Para melhor utilização dessa nova tela, mostraremos como funciona a pesquisa nos seguintes campos:

The screenshot shows the 'Sistema de Bibliotecas UFMG' interface. It features a search section on the left with various filters and a top navigation bar. Red circles and numbers highlight specific elements:

- 1**: 'Pesquisa Geral' dropdown menu.
- 2**: 'Selecione outras Pesquisas' dropdown menu.
- 3**: 'Acesso Usuário' link in the top navigation bar.
- 4**: '+ Biblioteca' and '+ Tipo de Obra' links on the right side.
- 5**: 'Registros por página: 20' dropdown menu.
- 6**: 'Cesta | Histórico' link in the bottom navigation bar.
- 7**: 'Comentários Gerais' link in the bottom navigation bar.

Other visible elements include: 'Palavra' and 'Índice' radio buttons, 'Buscar por: Título' dropdown, 'Ordenação: Título' dropdown, 'Ano de Publicação:' text input, 'Limpar campos' button, 'Pesquisar' button, 'Sugestões Aquisição' link, and 'Ajuda' link.

Anote o número de chamada para procurar o material no acervo

A “Pesquisa geral” combina-se com o campo
“Buscar por”.

Exemplo: Na pesquisa geral eu vou pesquisar
pelo título “Que é direito?”.

The screenshot shows the 'Sistema de Bibliotecas UFMG' interface. The 'Pesquisa Geral' tab is selected and circled in red. Below it, the search type is set to 'Índice' (circled in red) and the search field is set to 'Título' (circled in red). The search term 'Que é direito' is entered in the text box (circled in red). The 'Pesquisar' button, which includes a red arrow icon, is also circled in red. Other visible elements include the 'Palavra' radio button, the 'Ordенаção' dropdown set to 'Título', the 'Registros por página' dropdown set to '20', and navigation links like 'Acesso Usuário', 'Início', 'Volta', 'Autores', 'Assuntos', 'Cesta', 'Histórico', 'Comentários Gerais', and 'Sugestões'.

Meus resultados serão:

Pesquisa Geral | [Acesso Usuário](#) | [Início](#) | [Voltar](#) | [Imprimir](#) | [Login](#) [A+](#) [A-](#)

Selecione outras Pesquisas ▾

☐ Palavra ☒ Índice

Clique na caixa de texto e digite o termo para a pesquisa

Buscar por:

Título ▾

Que é direito

Ordenação:

Título ▾

Ano de Publicação:

Registros por página:

20 ▾

[Limpar campos](#)

[Pesquisar](#)

[+ Biblioteca](#)

[+ Tipo de Obra](#)

[Autores](#) | [Assuntos](#)

[Cesta](#) | [Histórico](#)

[Comentários Gerais](#)

[Sugestões Aquisição](#)

[Ajuda](#)

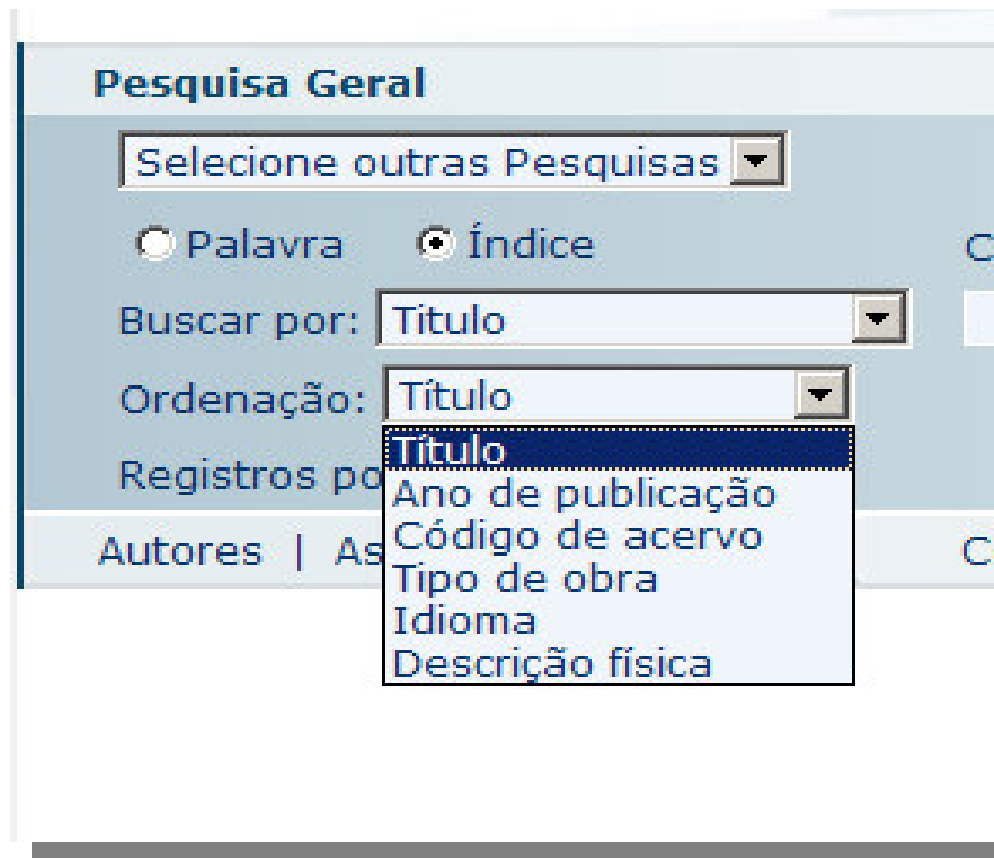
Termo Pesquisado: "Que é direito"

Número de Registros Encontrados: 2

Registro(s) 1 - 2

Que e direito , O / 1982 - (Livros) - Acervo 135790	Detalhes
	Adicionar à Cesta
Que e direito , O - 5 ed.. / 1985 - (Livros) - Acervo 123095	Detalhes
	Adicionar à Cesta

Posso ordenar meus resultados pelas seguintes opções:



The image shows a screenshot of a web-based search interface. At the top, there is a section titled "Pesquisa Geral". Below this title, there is a dropdown menu with the text "Selecione outras Pesquisas". Underneath the dropdown, there are two radio buttons: "Palavra" (which is unselected) and "Índice" (which is selected). Below the radio buttons, there are two labels followed by dropdown menus: "Buscar por:" followed by a dropdown menu showing "Título", and "Ordenação:" followed by a dropdown menu also showing "Título". Below the "Ordenação:" dropdown, there is a label "Registros por:" followed by a dropdown menu. A list of sorting options is displayed below the "Registros por:" label, including "Título", "Ano de publicação", "Código de acervo", "Tipo de obra", "Idioma", and "Descrição física". At the bottom of the interface, there are links for "Autores" and "Assuntos".

Pesquisa Geral

Selecione outras Pesquisas ▼

☐ Palavra ☒ Índice

Buscar por: Título ▼

Ordenação: Título ▼

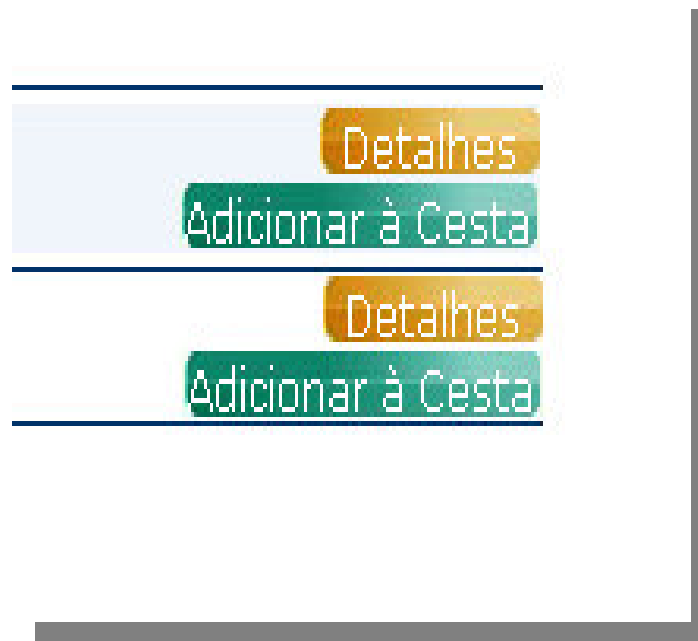
Registros por: ▼

- Título
- Ano de publicação
- Código de acervo
- Tipo de obra
- Idioma
- Descrição física

Autores | Assuntos

No caso do exemplo, a visualização dos resultados só me permitiu ver os títulos existentes com os termos que eu digitei.

Posso ainda ver “Detalhes” sobre os itens encontrados ou adicioná-los na minha “Cesta” de pesquisa:



Clicando em “Detalhes” irá aparecer:



The screenshot shows a web application window with a title bar labeled 'DETALHES'. The main content area displays statistics for the year 2008. The statistics are presented in a list format with alternating light blue and white background colors for each row. The data is as follows:

ANO: 2008	
TOTAL DE EMPRÉSTIMOS:	0
TOTAL DE RESERVAS:	0
CONSULTAS INTERNAS:	0
CONSULTAS NO SITE:	1
EXIBIÇÕES EM LISTAS DO SITE:	3

In the bottom right corner of the window, there is a button labeled 'fechar(X)'. At the bottom of the page, there is a logo for 'ICAP' and a copyright notice: 'Copyright 2008 - Pergamum. Todos os direitos reservados'.

E clicando em “adicionar à cesta”:

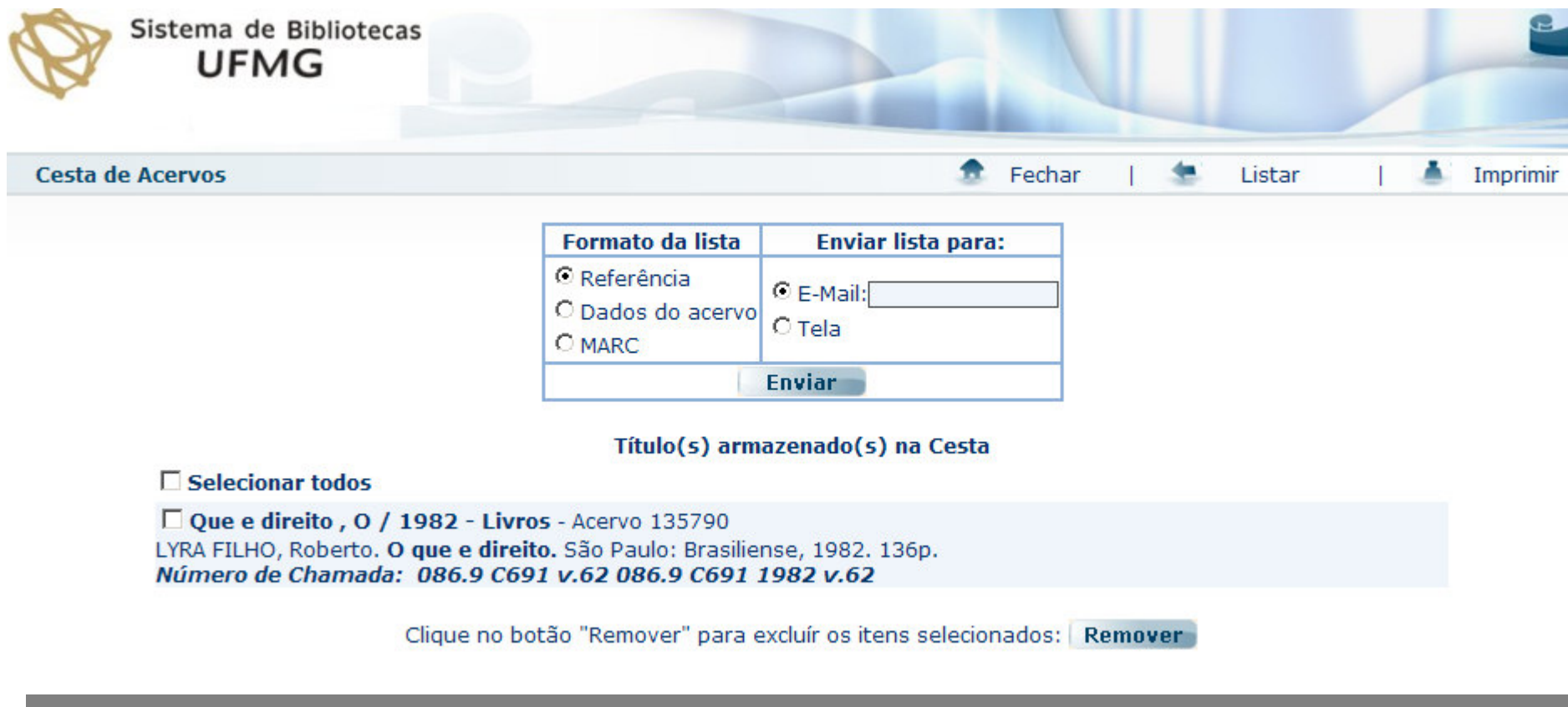
[Limpar campos](#) [Pesquisar](#)

[Cesta](#) | [Histórico](#) | [Comentários Gerais](#) | [Sugestões Aquisição](#) | [Ajuda](#)

Número de Registros Encontrados: 2

- Acervo 135790	Detalhes Adicionar à Cesta
ivros) - Acervo 123095	Detalhes Adicionar à Cesta

Na cesta:



The screenshot shows the 'Cesta de Acervos' (Collection Basket) interface of the UFMG library system. At the top, there is a header with the UFMG logo and the text 'Sistema de Bibliotecas UFMG'. Below the header, a navigation bar contains the title 'Cesta de Acervos' and three buttons: 'Fechar' (Close), 'Listar' (List), and 'Imprimir' (Print). The main content area features a table with two columns: 'Formato da lista' (List Format) and 'Enviar lista para:' (Send list to:). The 'Formato da lista' column has three radio buttons: 'Referência' (selected), 'Dados do acervo' (Collection data), and 'MARC'. The 'Enviar lista para:' column has two radio buttons: 'E-Mail:' (selected) with an adjacent text input field, and 'Tela' (Screen). Below these columns is an 'Enviar' (Send) button. Underneath the table, the text 'Título(s) armazenado(s) na Cesta' (Title(s) stored in the Basket) is displayed. A checkbox labeled 'Selecionar todos' (Select all) is present. Below it, a list item is shown with a checkbox, the title 'Que e direito , O / 1982 - Livros - Acervo 135790', and the author 'LYRA FILHO, Roberto. O que e direito. São Paulo: Brasiliense, 1982. 136p.'. The call number 'Número de Chamada: 086.9 C691 v.62 086.9 C691 1982 v.62' is also listed. At the bottom, a message states 'Clique no botão "Remover" para excluir os itens selecionados:' (Click the 'Remove' button to exclude the selected items:), followed by a 'Remover' button.

Formato da lista	Enviar lista para:
<input checked="" type="radio"/> Referência	<input checked="" type="radio"/> E-Mail: <input type="text"/>
<input type="radio"/> Dados do acervo	<input type="radio"/> Tela
<input type="radio"/> MARC	
<input type="button" value="Enviar"/>	

Título(s) armazenado(s) na Cesta

☐ Selecionar todos

☐ **Que e direito , O / 1982 - Livros - Acervo 135790**
LYRA FILHO, Roberto. **O que e direito**. São Paulo: Brasiliense, 1982. 136p.
Número de Chamada: 086.9 C691 v.62 086.9 C691 1982 v.62

Clique no botão "Remover" para excluir os itens selecionados:

Note que é possível enviar o material da “Cesta” para o seu email!

Clicando em um dos títulos do resultado:

Pesquisa Geral | [Acesso Usuário](#) | [Início](#) | [Voltar](#) | [Imprimir](#) | [Login](#) [A+](#) [A-](#)

Selecione outras Pesquisas ▾

☐ Palavra ☒ Índice Clique na caixa de texto e digite o termo para a pesquisa

Buscar por:

Ordenação:

Registros por página: [Limpar campos](#) [Pesquisar](#)

[Autores](#) | [Assuntos](#) | [Cesta](#) | [Histórico](#) | [Comentários Gerais](#) | [Sugestões Aquisição](#) | [Ajuda](#)

Termo Pesquisado: "Que é direito" Número de Registros Encontrados: 2

Registro(s) 1 - 2

Que e direito , O / 1982 - (Livros) - Acervo 135790	Detalhes Adicionar à Cesta
Que e direito , O - 5 ed.. / 1985 - (Livros) - Acervo 123095	Detalhes Adicionar à Cesta

A seguinte tela se abrirá:

Título: Que e direito , O / 1982 - Livros - Acervo 135790

Chamada	086.9 C691 v.62 Faculdade de Educação 086.9 C691 1982 v.62 Faculdade de Filosofia e Ciências Humanas
Autor Principal	<u>Lyra Filho, Roberto.</u>
Título Principal	O que e direito/ Roberto Lyra Filho. -
Publicação	São Paulo : Brasiliense, 1982.
Descrição Física	136p. -
Assuntos	<u>DireitoS</u>

Voltar

ExemplaresReferênciaMarcReserva

Faculdade de Educação
 Localização na estante: **086.9 C691 v.62**
Disponível no Acervo: 1
Emprestado: 0

Vol./Tomo/Parte/Número	Tipo de empréstimo	Localização	Data emp.	Data dev. prev.	Exemplar	Coleção
62 , ex.1	Desaparecido	Não Disponível			17359805	

Faculdade de Filosofia e Ciências Humanas
 Localização na estante: **086.9 C691 1982 v.62**
Disponível no Acervo: 1
Emprestado: 0

Vol./Tomo/Parte/Número	Tipo de empréstimo	Localização	Data emp.	Data dev. prev.	Exemplar	Coleção
------------------------	--------------------	-------------	-----------	-----------------	----------	---------

Na aba “Exemplares” eu poderei saber onde o livro está, quantos existem e o status dos livros.

Título: Que e direito , O / 1982 - Livros - Acervo 135790

Chamada	086.9 C691 v.62 Faculdade de Educação 086.9 C691 1982 v.62 Faculdade de Filosofia e Ciências Humanas
Autor Principal	<u>Lyra Filho, Roberto.</u>
Título Principal	O que e direito/ Roberto Lyra Filho. -
Publicação	São Paulo : Brasiliense, 1982.
Descrição Física	136p. -
Assuntos	<u>DireitoS</u>

Voltar

ExemplaresReferênciaMarcReserva

Faculdade de Educação
 Localização na estante: **086.9 C691 v.62**
Disponível no Acervo: 1
Emprestado: 0

Vol./Tomo/Parte/Número	Tipo de empréstimo	Localização	Data emp.	Data dev. prev.	Exemplar	Coleção
62 , ex.1	Desaparecido	Não Disponivel			17359805	

Faculdade de Filosofia e Ciências Humanas
 Localização na estante: **086.9 C691 1982 v.62**
Disponível no Acervo: 1
Emprestado: 0

Vol./Tomo/Parte/Número	Tipo de empréstimo	Localização	Data emp.	Data dev. prev.	Exemplar	Coleção
------------------------	--------------------	-------------	-----------	-----------------	----------	---------

Na aba “Referência” eu tenho acesso ao modo normalizado de apresentar a obra.



Na aba “Reserva” eu posso reservar o livro com status de emprestado.

RESERVA [X]

Volume: No caso de reserva, preencha os campos abaixo
Unico ▼

Tomo: Senha: Usuário: Biblioteca: Faculdade de Direito ▼
Unico ▼

Parte: Unico ▼ Material: Principal ▼

Confirmar

[fechar\(X\)](#)

Esta mesma pesquisa poderá ser realizada especificando os seguintes campos:

Sistema de Bibliotecas UFMG

Pesquisa Geral

Selecione outras Pesquisas

☐ Palavra
 ☒ Índice

Buscar por: Título
 Ordenação: Título
 Registros por página: 10

Anos: 2010 - 2011

Limpar campos

Cesta | Histórico | Comentários Gerais | Sugestões Aquisição

Clique na caixa de texto e digite o termo para a pesquisa

+ Biblioteca
 + Tipo de Obra

Digite o número de chamada para procurar o material no acervo

Exemplo:

Pesquisa Geral

[Acesso Usuário](#) | [Início](#) | [Voltar](#) | [Imprimir](#) | [Login](#)

Selecione outras Pesquisas ▾

☒ Palavra ☐ Índice

Buscar por:

Autor ▾

Ordenação:

Título ▾

Registros por página:

20 ▾

Clique na caixa de texto e digite o termo para a pesquisa

Humberto

Ano de Publicação:

Limpar campos

Pesquisar

[+ Biblioteca](#)

[+ Tipo de Obra](#)

[Autores](#) | [Assuntos](#)

[Cesta](#) | [Histórico](#)

[Comentários Gerais](#)

[Sugestões Aquisição](#)

[Ajuda](#)

Termo Pesquisado: "Humberto"

Número de Registros Encontrados: 957

Registro(s) 1 - 20

Página(s): 1 2 3 4 5 6 7 8 9 10 11 12 13 14 15
16 17 18 19 20 21 22 23 24 25 26 27 28 29 30
31 32 33 34 35 36 37 38 39 40 41 42 43 44 45
46 47 48

execução de sentença e a garantia do devido processo legal [manuscrito] , A / 1987 - Teses - Acervo 155517

THEODORO JÚNIOR, HUMBERTO; BARACHO, JOSÉ ALFREDO DE OLIVEIRA; UNIVERSIDADE FEDERAL DE MINAS GERAIS. **A execução de sentença e a garantia do devido processo legal.** 1987. enc. Tese (doutorado) - Universidade Federal de Minas Gerais.

Número de Chamada: consultar

[Detalhes](#)

[Adicionar à Cesta](#)

A garantia da qualidade nos laboratórios clínicos / 1993 - - Acervo 337403

MELO, EVALDO; NOVAES, HUMBERTO DE MORAES; PAGANINI, J. M; SOCIEDADE BRASILEIRA DE PATOLOGIA CLÍNICA; ORGANIZAÇÃO PAN-AMERICANA DE SAÚDE; ORGANIZAÇÃO MUNDIAL DA SAÚDE; FEDERAÇÃO BRASILEIRA DE HOSPITAIS. **A garantia da qualidade nos laboratórios clínicos.** Rio de Janeiro: SBPC/CCQ, 1993. 10 p

Número de Chamada: F- QY 4 ME GA (MED) Ac.337403

[Detalhes](#)

[Adicionar à Cesta](#)

Entrada Secundária - Título Relacionado e Analítico não Controlado : **Garantia de qualidade : acreditação de hospitais para a América Latina e o Caribe**

Posso especificar ainda mais minha busca, preenchendo o campo “Ano de publicação” e escolhendo a “Biblioteca” e o “Tipo de obra”:

The screenshot shows a library search interface. At the top, there is a navigation bar with links: [Acesso Usuário](#), [Início](#), [Voltar](#), [Imprimir](#), and [Login](#). Below this is a search area with a text input field and a button labeled "Pesquisar". To the right of the search field, there are two dropdown menus: "+ Biblioteca" and "+ Tipo de Obra". Below the search field, there is a label "Ano de Publicação:" followed by a text input field containing "2005". To the left of the "Pesquisar" button, there is a button labeled "Limpar campos". Below the search area, there is a horizontal menu with links: [Cesta](#), [Histórico](#), [Comentários Gerais](#), [Sugestões Aquisição](#), and [Ajuda](#). In the bottom left corner, there is a logo for ICAP (Indexação Compartilhada de Artigos de Periódicos). A red circle highlights the "BIBLIOTECA" dropdown menu, which is currently open, showing a list of libraries: ☒ Todas, ☐ Biblioteca Central, ☐ Biblioteca Universitária, ☐ Centro Pedagógico, ☐ Colégio Técnico, ☐ Escola de Arquitetura, ☐ Escola de Belas Artes, and ☐ Escola de Ciência da Informação. A red line points from the "+ Biblioteca" dropdown menu to the "BIBLIOTECA" dropdown menu.

[Acesso Usuário](#) | [Início](#) | [Voltar](#) | [Imprimir](#) | [Login](#)

Clique na caixa de texto e digite o termo para a pesquisa

Ano de Publicação:

[Limpar campos](#) [Pesquisar](#)

[Cesta](#) | [Histórico](#) | [Comentários Gerais](#) | [Sugestões Aquisição](#) | [Ajuda](#)

BIBLIOTECA fechar(X)

- ☒ Todas
- ☐ Biblioteca Central
- ☐ Biblioteca Universitária
- ☐ Centro Pedagógico
- ☐ Colégio Técnico
- ☐ Escola de Arquitetura
- ☐ Escola de Belas Artes
- ☐ Escola de Ciência da Informação

ICAP
Indexação Compartilhada
de Artigos de Periódicos

Cop

Posso especificar ainda mais minha busca, preenchendo o campo “Ano de publicação” e escolhendo a “Biblioteca” e o “Tipo de obra”:

The screenshot shows a library search interface. At the top, there is a navigation bar with links: [Acesso Usuário](#), [Início](#), [Voltar](#), [Imprimir](#), and [Login](#). Below this is a search bar with the placeholder text "texto e digite o termo para a pesquisa". To the right of the search bar are two expandable menus: "+ Biblioteca" and "+ Tipo de Obra", both of which are circled in red. Below the search bar is a field for "Ano de Publicação:" with the value "2005" entered, also circled in red. To the left of the search button is a "Limpar campos" button. The search button is labeled "Pesquisar". Below the search bar is a navigation bar with links: [Comentários Gerais](#), [Sugestões Aquisição](#), and [Ajuda](#). A modal window titled "TIPOS DE OBRA" is open, showing a list of work types with checkboxes. The "Todos" option is selected. The modal window has a "fechar(X)" button in the top right corner. A red oval is drawn around the modal window. The word "Cop" is visible in the bottom left corner.

Acesso Usuário | Início | Voltar | Imprimir | Login

texto e digite o termo para a pesquisa

+ Biblioteca

+ Tipo de Obra

Ano de Publicação: 2005

Limpar campos

Pesquisar

Comentários Gerais | Sugestões Aquisição | Ajuda

TIPOS DE OBRA fechar(X)

- ☒ Todos
- ☐ Arquivo
- ☐ Artigos
- ☐ Atlas
- ☐ Base de Dados
- ☐ Capítulo de Livros
- ☐ Cartazes
- ☐ Catálogos

Cop

Posso especificar ainda mais minha busca, preenchendo o campo “Ano de publicação” e escolhendo a “Biblioteca” e o “Tipo de obra”:

OBSERVAÇÃO:

Esse tipo de pesquisa só deve ser feito quando eu tenho a certeza da data, do tipo de material e do local onde a obra está armazenada.

Na “Consulta avançada”, tenho as seguintes opções:



The screenshot displays the 'Sistema de Bibliotecas UFMG' interface. At the top left is a logo, and the title 'Sistema de Bibliotecas UFMG' is centered. Below this, the page is titled 'Pesquisa Avançada'. On the right side of the header, there is a red user icon, a link to 'Acesso Usuário', and a home icon. The main search area has a light blue background. It begins with a dropdown menu labeled 'Selecione outras Pesquisas'. Below this, the 'Buscar por:' section contains three dropdown menus for 'Título', 'Autor', and 'Assunto'. To the right of these is a text input field with the instruction 'Clique na caixa de texto e digite o termo para a pesquisa'. Further down, the 'Tipo de Termo:' section includes three radio buttons: 'Por palavras' (selected), 'Exatamente igual', and 'Inicia com'. Below this are two input fields for 'Ano de Publicação:'. Finally, the 'Lugar de Publicação:' section has a single dropdown menu.

Sistema de Bibliotecas UFMG

Pesquisa Avançada |  [Acesso Usuário](#) | 

Selecione outras Pesquisas ▼

Buscar por: Clique na caixa de texto e digite o termo para a pesquisa

Título ▼

Autor ▼

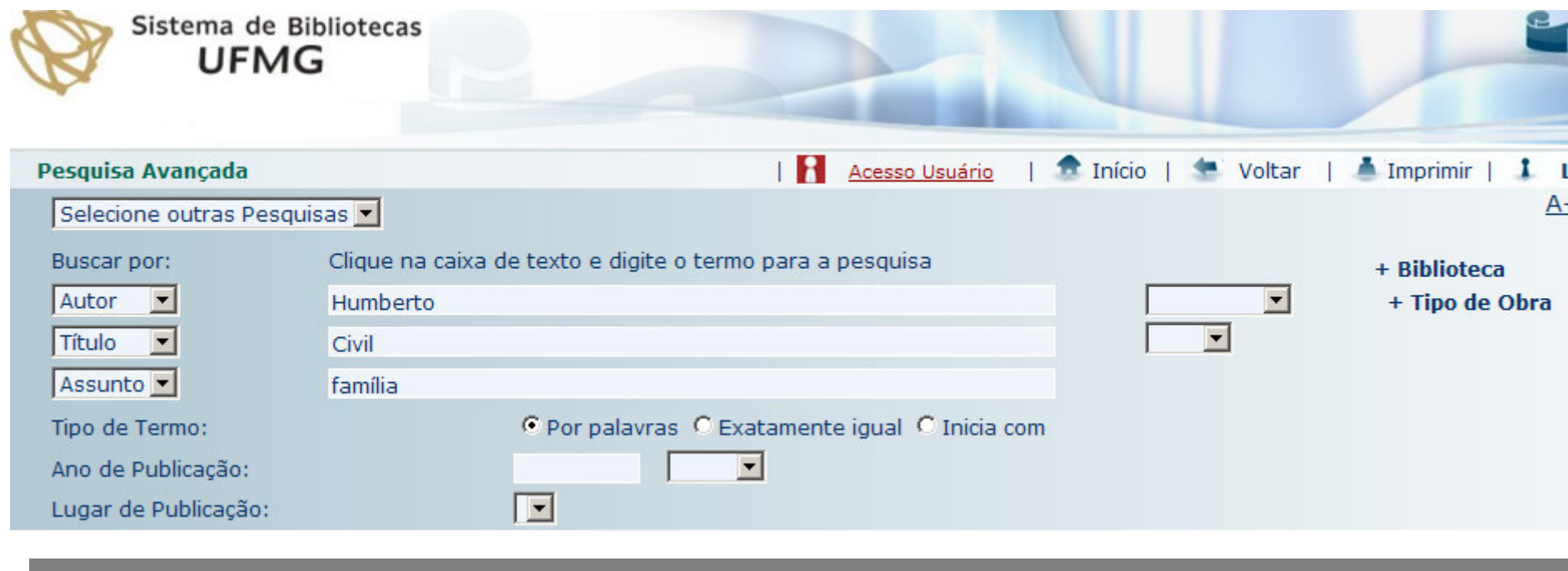
Assunto ▼

Tipo de Termo: ☒ Por palavras ☐ Exatamente igual ☐ Inicia com

Ano de Publicação: ▼

Lugar de Publicação: ▼






Exemplo de pesquisa:



The screenshot shows the 'Sistema de Bibliotecas UFMG' search interface. At the top left is the UFMG logo. The main header area includes a navigation bar with links: 'Acesso Usuário', 'Início', 'Voltar', 'Imprimir', and a user profile icon. Below the header, the 'Pesquisa Avançada' section is visible. It features a dropdown menu 'Selecione outras Pesquisas'. The search criteria are organized into two columns. The left column has 'Buscar por:' with dropdowns for 'Autor', 'Título', and 'Assunto'. The right column has a text input field with the instruction 'Clique na caixa de texto e digite o termo para a pesquisa'. Below this, there are three radio buttons for 'Tipo de Termo': 'Por palavras' (selected), 'Exatamente igual', and 'Inicia com'. At the bottom, there are fields for 'Ano de Publicação' and 'Lugar de Publicação'. On the far right, there are links for '+ Biblioteca' and '+ Tipo de Obra'.

Sistema de Bibliotecas
UFMG

Pesquisa Avançada

|  [Acesso Usuário](#) |  [Início](#) |  [Voltar](#) |  [Imprimir](#) |  [L](#)

[Selecione outras Pesquisas](#)

Buscar por:

Autor

Título

Assunto

Clique na caixa de texto e digite o termo para a pesquisa

Humberto

Civil

família

Tipo de Termo:

☒ Por palavras ☐ Exatamente igual ☐ Inicia com

Ano de Publicação:

Lugar de Publicação:

+ Biblioteca

+ Tipo de Obra



Note que é possível pesquisar “por palavras”, “exatamente igual” e “inicia com”.

Na pesquisa por “Autoridades”:



The screenshot shows the 'Sistema de Bibliotecas UFMG' interface. The page title is 'Autoridades'. In the top right, there are links for 'Acesso Usuário', 'Início', 'Voltar', and a user icon. Below the title, there is a dropdown menu labeled 'Selecione outras Pesquisas'. The main search area is titled 'Buscar por:' and includes a dropdown menu currently set to 'Todos'. This menu is open, showing options: 'Todos', 'Autores - Pessoas', 'Autores - Instituições', 'Autores - Eventos', 'Título Uniforme(séries)', 'Assuntos', and 'Assuntos - Geográficos'. To the right of the dropdown is a text input field with the instruction 'Clique na caixa de texto e digite o termo para a pesquisa'. Below the input field are two buttons: 'Limpar campos' and 'Pesquisar'. At the bottom of the search area, there are links for 'Cesta', 'Histórico', 'Comentários Gerais', and 'Sugestões Aqui'. A footer message reads: 'Anote o número de chamada para procurar o material no acervo'.

Sistema de Bibliotecas
UFMG

Autoridades |  [Acesso Usuário](#) |  [Início](#) |  [Voltar](#) | 



Selecione outras Pesquisas ▼


Buscar por:

Todos ▼

- Todos
- Autores - Pessoas
- Autores - Instituições
- Autores - Eventos
- Título Uniforme(séries)
- Assuntos
- Assuntos - Geográficos

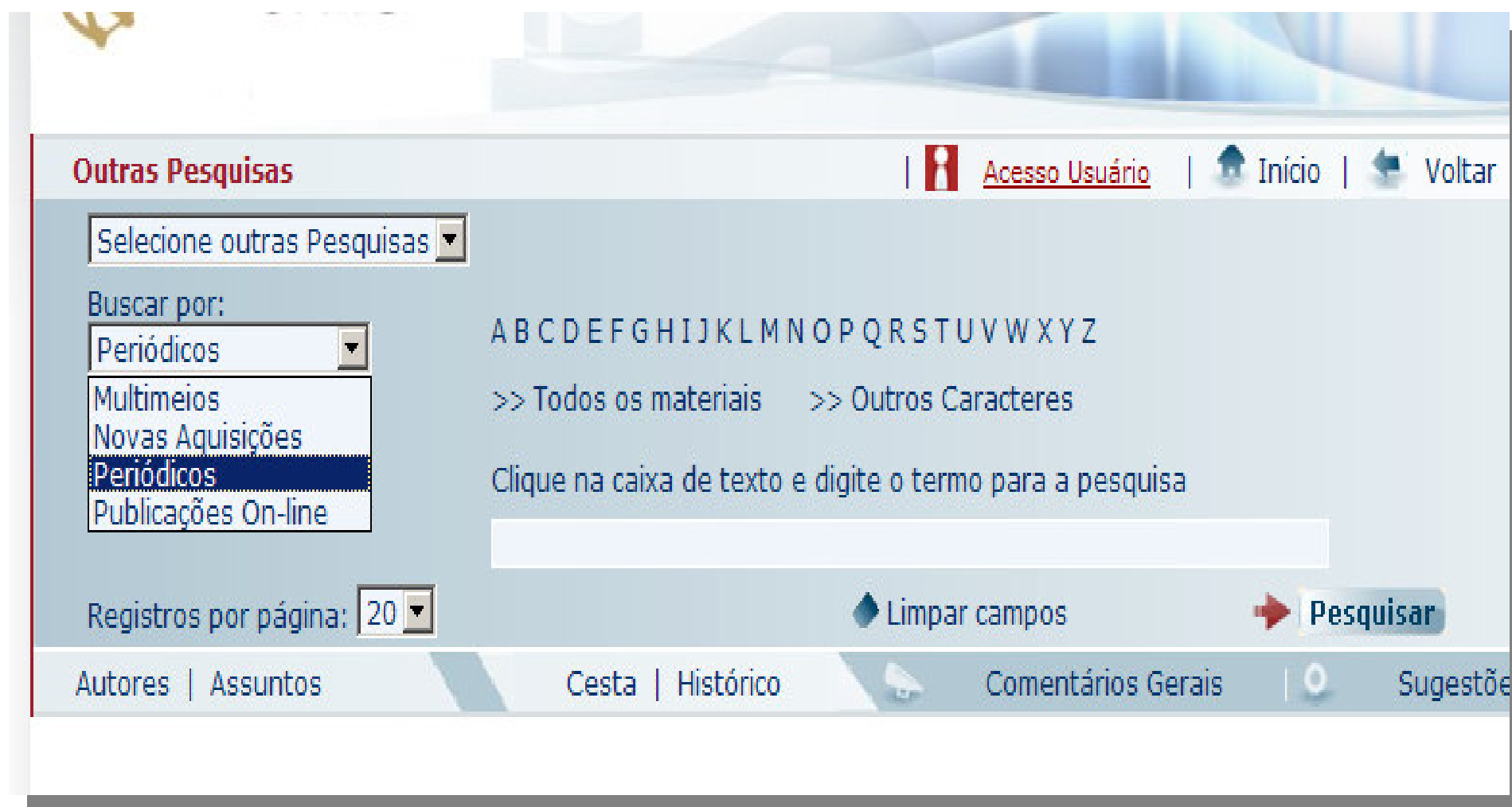
Clique na caixa de texto e digite o termo para a pesquisa

 [Limpar campos](#)  [Pesquisar](#)




[Cesta](#) | [Histórico](#)  [Comentários Gerais](#) |  [Sugestões Aqui](#)

Anote o número de chamada para procurar o material no acervo

Na pesquisa “Outras pesquisas”:



The screenshot shows a web-based search interface. At the top, the title "Outras Pesquisas" is displayed in red. To the right of the title are links for "Acesso Usuário" (with a user icon), "Início" (with a home icon), and "Voltar" (with a back icon). Below the title, there is a dropdown menu labeled "Selecione outras Pesquisas". To the left of the main search area, under the heading "Buscar por:", there is a dropdown menu with the following options: "Periódicos", "Multimeios", "Novas Aquisições", "Periódicos" (highlighted), and "Publicações On-line". To the right of this menu, the alphabet "ABCDEFGHIJKLMNOPQRSTUVWXYZ" is displayed, followed by links ">> Todos os materiais" and ">> Outros Caracteres". Below the alphabet, a text prompt says "Clique na caixa de texto e digite o termo para a pesquisa", followed by a large, empty text input box. At the bottom left, there is a label "Registros por página:" followed by a dropdown menu showing the number "20". To the right of this is a link "Limpar campos" with a diamond icon. Further right is a red button labeled "Pesquisar" with a right-pointing arrow icon. At the very bottom, there is a navigation bar with links: "Autores | Assuntos", "Cesta | Histórico", "Comentários Gerais", and "Sugestões".

Outras Pesquisas |  [Acesso Usuário](#) |  [Início](#) |  [Voltar](#)

Selecione outras Pesquisas ▼

Buscar por:

Periódicos ▼

Multimeios

Novas Aquisições

Periódicos



Publicações On-line

A B C D E F G H I J K L M N O P Q R S T U V W X Y Z

>> Todos os materiais >> Outros Caracteres

Clique na caixa de texto e digite o termo para a pesquisa

Registros por página: 20 ▼

 [Limpar campos](#)  **Pesquisar**

[Autores](#) | [Assuntos](#) | [Cesta](#) | [Histórico](#) | [Comentários Gerais](#) | [Sugestões](#)

OBSERVAÇÃO:

A pesquisa “Atos normativos” ainda não está em funcionamento!!!

Se eu clicar no link “Histórico”,
deverei fazer meu “Login”:

The image shows a web application interface with a search bar and a login modal. The search bar has a placeholder text "Clique na caixa de texto e digite o termo para a pesquisa" and a "Pesquisar" button. Below the search bar is a navigation bar with links: "Cesta", "Histórico", "Comentários Gerais", "Sugestões Aquisição", and "Ajuda". A modal titled "LOGIN NO PERGAMUM" is open, showing fields for "Usuário:" and "Senha:" and a "Login" button. The modal also has a "fechar(X)" button in the top right corner.

Acesso Usuário | Início | Voltar | Imprimir | Login
A+ A-

Clique na caixa de texto e digite o termo para a pesquisa

Limpar campos Pesquisar

Cesta | Histórico | Comentários Gerais | Sugestões Aquisição | ? Ajuda

LOGIN NO PERGAMUM fechar(X)

Usuário:

Senha:

Login

Uma tela se abrirá – personalizada
– com meu histórico de pesquisa:

The screenshot shows a web application interface with a header bar. On the left, a sidebar titled "Histórico de Pesquisas" contains a list of search types: "Pesquisa Geral", "Pesquisa Avançada", "Autoridades", "Outras Pesquisas", and "Atos Normativos". The main content area has a title "Histórico de consultas realizadas em Pesquisa Geral". Below the title, there are two date input fields: "Data inicial: 18/08/2008 00:00" and "Data final: 18/08/2008 00:00", each with a calendar icon. To the right of these fields is a button labeled "Pesquisar". The top right of the interface shows the user's name "Leandro Ribeiro Negreiros" and navigation links "Voltar" and "Imprimir".

Nessa tela, seleciono o tipo de pesquisa, o período e clico em “Pesquisar”.

Posso também fazer comentários:

Comentários Gerais | Leandro Ribeiro Negreiros | [Acesso Usuário](#) | [Início](#) | [Voltar](#) | [Imprimir](#) | [?](#)

Selecione outras Pesquisas ▾

Biblioteca:

Código: (do usuário)

Nome: Fone:

E-mail:

Tipo de Usuário: Funcionario

Comentário:

[Limpar campos](#) [Gravar](#)

[Autores](#) | [Assuntos](#) | [Cesta](#) | [Histórico](#) | [Comentários Gerais](#) | [Sugestões Aquisição](#) | [?](#)

Note que agora já estou “logado” e tudo passa a ser personalizado!

Posso também dar sugestões de aquisição:



The screenshot shows a web interface for the UFMG library system. At the top left is the UFMG logo and the text 'Sistema de Bibliotecas UFMG'. The main heading is 'Sugestões Aquisição'. The user is logged in as 'Leandro Ribeiro Negreiros', with links for 'Acesso Usuário', 'Início', 'Voltar', and 'Imprimir'. The form contains several input fields: a dropdown for 'Selecione outras Pesquisas', fields for 'Autor:', 'Edição:', 'ISSN/ISBN:', 'Título:', 'Editor:', and 'Título do Período:', a large text area for 'Outras Informações:', a 'Biblioteca:' dropdown, and fields for 'Código' (pre-filled with 243342), 'Nome' (pre-filled with Leandro Ribeiro Negreiros), 'E-mail' (pre-filled with leandronegreiros2004@yahoo.com.br), and 'Fone' (pre-filled with 33095162). The 'Tipo de Usuário' is set to 'Funcionario'. At the bottom, there are buttons for 'Limpar campos' and 'Gravar', and a navigation bar with links: 'Autores', 'Assuntos', 'Cesta', 'Histórico', 'Comentários Gerais', and 'Sugestões Aquisição'.

Sistema de Bibliotecas
UFMG

Sugestões Aquisição Leandro Ribeiro Negreiros | [Acesso Usuário](#) | [Início](#) | [Voltar](#) | [Imprimir](#)

Selecione outras Pesquisas ▼

Autor:

Edição:

ISSN/ISBN:

Título:

Editor:

Título do Período:

Outras Informações:

Biblioteca:

Código 243342 (do usuário)

Nome: Leandro Ribeiro Negreiros Fone: 33095162

E-mail: leandronegreiros2004@yahoo.com.br

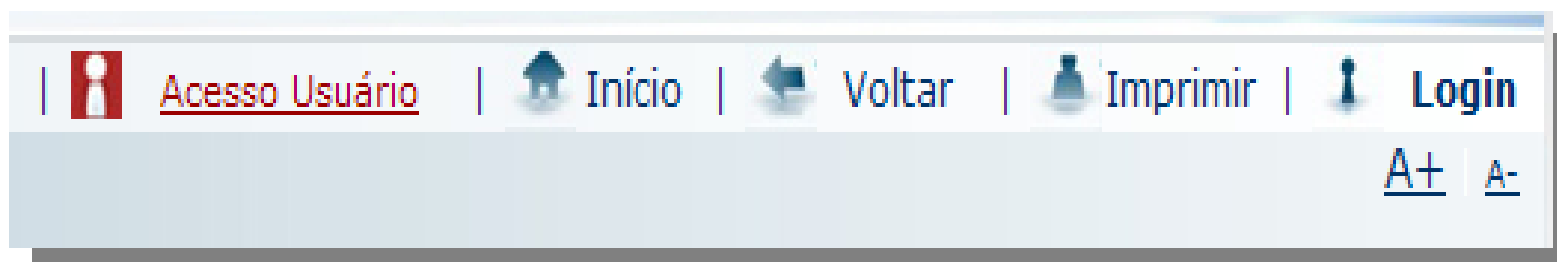
Tipo de Usuário: Funcionario

Limpar campos Gravar

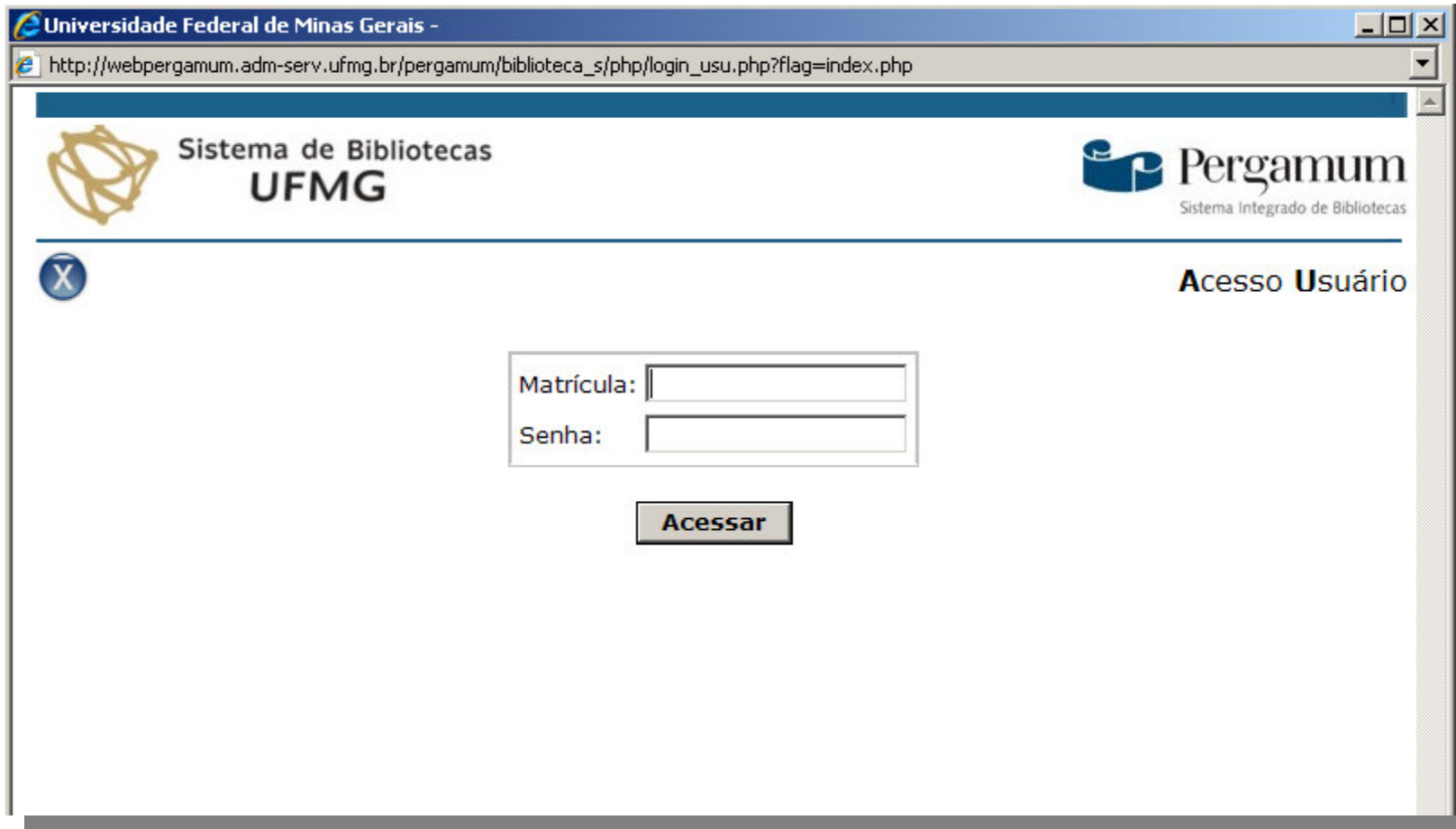
Autores | Assuntos Cesta | Histórico Comentários Gerais Sugestões Aquisição

Posso acompanhar o “status” da minha sugestão de aquisição.

Se eu clicar em “Acesso Usuário”...




... abrirá a seguinte tela:





The screenshot shows a web browser window with the title "Universidade Federal de Minas Gerais -". The address bar displays the URL "http://webpergamum.adm-serv.ufmg.br/pergamum/biblioteca_s/php/login_usu.php?flag=index.php". The page header features the UFMG logo and the text "Sistema de Bibliotecas UFMG" on the left, and the Pergamum logo with the text "Pergamum Sistema Integrado de Bibliotecas" on the right. Below the header, there is a blue circular icon with a white 'X' on the left and the text "Acesso Usuário" on the right. The main content area contains a login form with two input fields: "Matrícula:" and "Senha:". Below these fields is a button labeled "Acessar".

Universidade Federal de Minas Gerais -

http://webpergamum.adm-serv.ufmg.br/pergamum/biblioteca_s/php/login_usu.php?flag=index.php

 Sistema de Bibliotecas
UFMG

 Pergamum
Sistema Integrado de Bibliotecas


 Acesso Usuário


Matrícula:



Senha:

Acessar

Fazendo novamente meu “login”, terei as seguintes opções:

**Sistema de Bibliotecas
UFMG**

**Pergamum**
Sistema Integrado de Bibliotecas



Acesso **Usuário**

Renovação

Reserva

Material pendente

Dados pessoais

Débito

Área de interesse

Assuntos/ Autores

Histórico

Consulta sugestões

Base de dados

Pedido compras

Licitação

Aprovação da pré -
sugestão de
compras

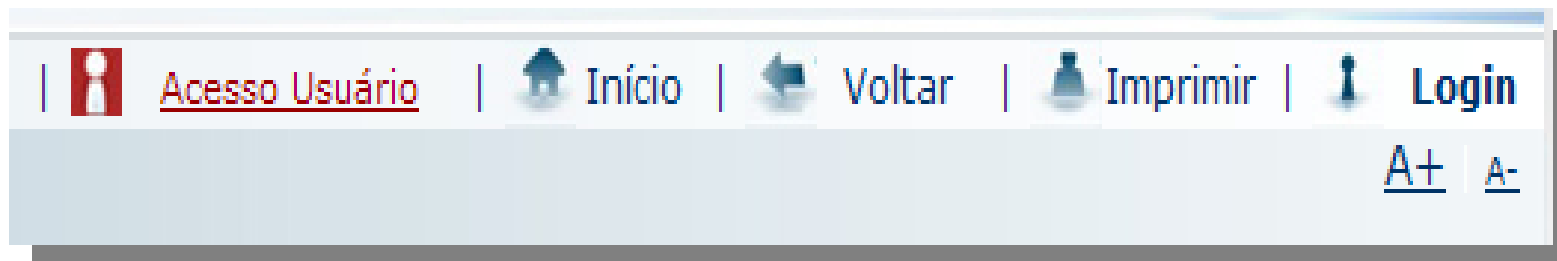
Alteração de senha

Comutação
Bibliográfica

Levantamento
Bibliográfico

.. ..

Tenho, no alto da minha tela, as seguintes opções:



Lembretes da biblioteca

Multas
Empréstimo de férias
Renovação
Recibo

Dúvidas?

Faça pesquisas como treinamento e
peça auxílio sempre ao pessoal da
biblioteca!